
Instructies controle prentbriefkaarten

INLEIDING


Dankzij de hulp van vrijwilligers proberen we onze prentbriefkaartencollectie te beschrijven. Omdat iedere kaart door meerdere vrijwilligers wordt beschreven moet dit wel gecontroleerd worden.

WAT GA JE DOEN

Wanneer je je aanmeldt voor het te controleren crowdsourcing project krijg je te zien wat de deelnemers ingevoerd hebben. Deze gegevens moeten vergeleken worden en de beste wordt “goedgekeurd”. Tevens moet er een spellingscontrole gedaan worden. We willen goed lopende zinnen met zo min mogelijk spelfouten en goed gebruik van hoofdletters. Hieronder wordt uitgelegd hoe je deze controle kan uitvoeren.

Crowdsourcing


100%





Pilot Prentbriefkaarten

AFGEROND

Dit project is volledig ingevoerd. Bedankt voor je inzet!

 03-10-2022 gestart

 49 vrijwilligers

 443 scans


Dashboard

Beheerder

Invoeren


Controleren


10.37%




Prentbriefkaarten - Project 2

Erfgoed 's-Hertogenbosch bezit een grote collectie prentbriefkaarten. Voor deze collectie willen we graag (extra) gegevens vastleggen.

 01-05-2023 gestart

 27 vrijwilligers

 625 scans

Dashboard

Beheerder

Invoeren

Controleren

Na het inloggen zie je een of meerdere projecten. Klik op Controleren. Je krijgt meteen een “invoerscherm” te zien zoals hieronder.



Prentbriefkaarten

Identificatie

0088688

Collectie

Collectie *

briefkaarten

Documenttype

Documenttype

Vroegst mogelijke datering

dd

mm

Laatst mogelijke datering

dd

mm

Locatie

Plaats

's-Hertogenbosch

Straat

Huisnummer

Postcode

Beschrijving

Auteur

Auteur

Opmerking

Opmerkingen

Afronden

Tussentijds opslaan

Onleesbaar

Over slaan

Controleur-functies

Invoerverzicht

Opnieuw aanbieden

UITLEG VAN DE KNOPPEN

Prentbriefkaarten

Identificatie

0088688

Door het klikken op de groene + komt er eenzelfde soort veld bij. Het zal heel zelden voorkomen dat dit gewenst is.

Collectie

Collectie

brief

Kies een optie:

00-00-1930

00-00-1925



Vroegst mogelijke datering



dd

mm



Wanneer je dit oranje symbool ziet staan wil het zeggen dat een of meerdere deelnemers iets heeft ingevuld. Door hier op te klikken krijg je te zien wat er is ingevuld en kun je een keuze maken door een optie aan te klikken.

Locatie

Plaats

's-Hertogenbosch

Straat



LET OP:

- ➔ Soms is het makkelijker om eerst het totale overzicht van ingevoerde gegevens te bekijken. Dit kan helemaal onder aan de pagina met de knop "Invoeroverzicht".
- ➔ Wanneer er geen gegevens in een veld zijn ingevuld proberen we dit zelf zoveel mogelijk in te vullen.
- ➔ Bij dateringen wordt door de deelnemers meestal alleen een jaartal ingevoerd. In dat geval vullen we het jaartal aan met:
Vroegst mogelijke datering: 01-01-jaartal
Laatst mogelijke datering: 31-12-jaartal

Auteur

Auteur 

Opmerkingen

Afronden

Tussentijds opslaan

Onleesbaar

Overslaan

Controleur-functies

Invoeroverzicht

Opnieuw aanbieden

De oranje gekleurde knoppen zijn vooral bedoeld voor de vrijwilligers die invoeren. Hier hoeft de controleur niets mee te doen.

Deze twee knoppen zijn alleen zichtbaar voor de controleur.
Wanneer je niet tevreden bent over wat ingevoerd is, of er is niets of te weinig ingevoerd kan je dit record via de knop "Opnieuw aanbieden", weer in de cyclus van te beschrijven prentbriefkaarten laten opnemen zodat deze weer opnieuw beschreven kan worden. Met de knop "invoeroverzicht" kun je in één overzicht alle gegevens zien die ingevoerd zijn. Dat wordt hieronder verder uitgelegd.

Invoeroverzicht

Invoer

Opmerkingen

Als iemand nog extra opmerkingen heeft toegevoegd kun je dat zien onder dit tabblad.

Frank

silvadicus

FransPeters

Prentbriefkaarten

Identificatie0088688

Vroegst mogelijke datering00-00-1930

Beschrijving

Laatst mogelijke datering00-00-1935

Collectiebriefkaarten

Plaats's-Hertogenbosch

StraatParade

Huisnummer

Postcode

AuteurRembrandt, Maatschappij

Opmerking

Documenttype

Hier staan de gebruikersnamen van de deelnemers die bij deze prentbriefkaart gegevens hebben ingevoerd.

Foto van de Sint Janskathedraal gemaakt op de hoek parade/ Kerkstraat.rechts onder lijkt de ijskap te staan van de familie Dupuis. (Van 1893 tot 1970 heeft de familie Dupuis met hun Oudhollandse ijskarren het Bossche straatbeeld gesierd. Generaties Bosschenaren zijn opgegroeid met 't Spul van De Rul. De Rul was de bijnaam van Frans Dupies, maar deze naam werd zijn handelsmerk)

Kathedraal gezien vanuit het zuidwesten. Rechts de Parade met de lindebomen waaronder een ijscoman met zijn karretje schuilt. Links het schip van de kerk met de zijbeuken en het uitstekende zuidertransept. Links een poortgebouwtje dat tot de jaren 70 van de 20e eeuw toegang gaf tot de kerk. Uiterst links het traptorentje met het toegangspoortje tot de toren.

Exterieur Sint-Janskathedraal zuidzijde aan de Parade. Rechts onder de bomen nog 'n stulpe te zien van de Pastorie aan de Choorstraat.

00-00-1940

briefkaarten

's-Hertogenbosch

Parade

Rembrandt, Maatschappij

Als iemand nog extra opmerkingen heeft toegevoegd kun je dat zien onder dit tabblad.

Hier staan de gebruikersnamen van de deelnemers die bij deze prentbriefkaart gegevens hebben ingevoerd.

Groen geeft aan dat er gelijke gegevens ingevoerd zijn. In dat geval kan je ervan uitgaan dat dit klopt. Deze gegevens worden automatisch goedgekeurd. Wanneer een rij rood is betekent het dat er verschillende gegevens ingevoerd zijn en dat je hier dus extra moet controleren. Je kan in dit scherm alvast kijken welke beschrijving je het beste vindt, je kan in dit scherm niet goedkeuren.

Auteur

Auteur 

Opmerkingen

Afronden

Tussentijds opslaan

Onleesbaar

Overslaan

Controleur-functies

Invoeroverzicht

Opnieuw aanbieden

Wanneer je alles gecontroleerd, goedgekeurd en eventueel aangevuld hebt kun je op afronden klikken. Daarmee is de kaart "goedgekeurd".